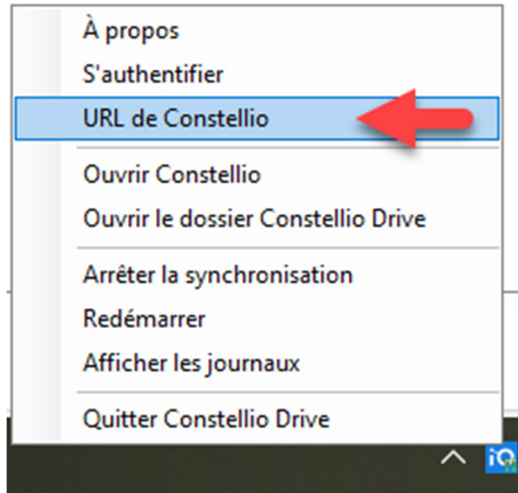


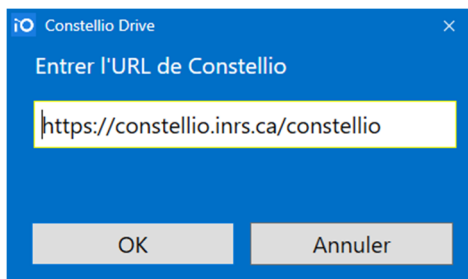
## 1<sup>e</sup> connexion

Une fois installé sur votre poste :

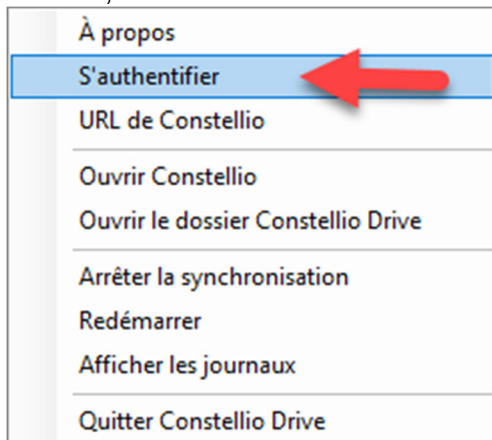
1. Faire un clic droit sur l'icône Constellio en bas à droite et choisir :



2. Copier cette adresse dedans : <https://constellio.inrs.ca/constellio/>



3. Ensuite, faire un clic droit à nouveau et :



4. Une fenêtre Web va s'ouvrir, vous pouvez la fermer :



5. Une petite fenêtre Constellio s'ouvre aussi, mais disparaît en quelques secondes.